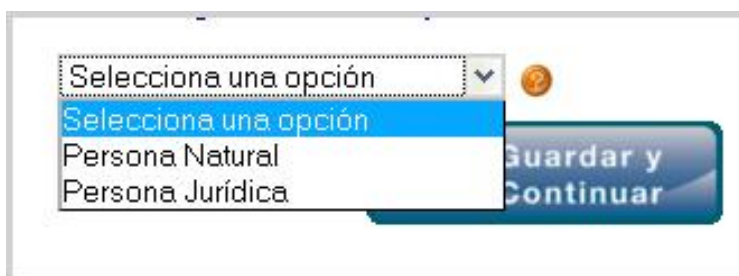


Datos del Productor

Inicie el proceso seleccionando una opción en *Tipo productor*, Persona Natural o Jurídica (Img. No1). Recuerde que no se aceptan consorcios ni uniones temporales.


A screenshot of a web form. It features a dropdown menu with the placeholder text 'Selecciona una opción'. The dropdown is open, showing two options: 'Persona Natural' and 'Persona Jurídica'. To the right of the dropdown is a small orange circular icon with a question mark. Below the dropdown is a blue button with the text 'Guardar y Continuar'.

Img. No.1


Según el tipo de productor el formulario presenta una cadena de campos requeridos. Los marcados con asterisco rojo son de carácter obligatorio, sin estos datos el sistema no le permite validar la información al final del proceso (Img. No.2).


Según el perfil seleccionado, ingrese los datos completos del productor o la productora para el inicio de la inscripción. Los íconos naranja que se encuentran al final de las casillas le permitirán mantener una guía constante en el diligenciamiento de todos los formularios del proceso de inscripción. Seleccionando alguno de ellos, se desplegará un aviso con las indicaciones pertinentes.


Verifique la información antes de ingresar los datos. Finalice pulsando el botón *Guardar y Continuar*; si algunos datos faltan en el momento de guardar, la aplicación continúa en la etapa siguiente dejando la pestaña marcada en rojo (Img. No.3). Puede regresar posteriormente e ingresar los datos faltantes.

Tipo Productor: ^{*} Persona Jurídica 

Datos Persona Juridica


Nombre o Razón Social: ^{*} 


NIT: ^{*} 

Fecha de Constitución Empresa: ^{*} -año- -mes- -día- 

Nombres Representante Legal: ^{*}


Apellidos Representante Legal: ^{*}


Tipo Documento Representante Legal: ^{*} Cédula de Ciudadanía 


No Documento Representante Legal: ^{*} 


Datos de Contacto


Seleccione: ^{*} ☒ Colombia ☐ Otro


Departamento/Distrito: ^{*} Seleccione 


Municipio: ^{*} Seleccione 


Dirección: ^{*} 

Teléfonos: ^{*} 

FAX: 

Celular: 

Correo Electrónico: ^{*} 

Sitio Web: 

Img. No.2



Img. No.3